

# ビットリージョンの登録方法

ビットリージョンの登録についての説明です。

ビットリージョン登録画面をクリックしてください。

→ <http://bitregion.com/kaesaru67>

クリックすると

動画が再生され、右側に登録フォームのようなものがありますが、登録はここではありませんので。下にスクロールして下さい。



下部に上図の様な「Join Us now!」のボタンがありますので、こちらをクリックします。



A screenshot of a registration form on a dark background. The form contains the following elements from top to bottom: a 'Password' input field, a 'Confirm Password' input field, a 'Referrer' section with two radio buttons ('Default (Username: Kaesaru67)' and 'Manual'), a 'Username' input field, an orange 'Sign Up' button, a white button with the text 'Already a member? Login Now!', a 'Back to Website' link, and a language selector set to 'English'.

クリックすると、上記のようなアカウント登録画面になります。

上段の3つの白枠には


- ・登録するメールアドレス
- ・パスワード
- ・パスワード（確認用）

ビットリージョンは紹介制を採用しているため、紹介者が誰なのか選択する必要があります。当サイトから  
ご登録をして頂けるかたは、「**Referrer**」を**Default (Username Kaesaru67)** チェックを入れて

「Sign Up」をクリックして下さい。私のビットリージョン上でのユーザーネームは「**Kaesaru67**

です。

Please complete the information below to continue



Profile Picture

Upload Photo

**Username**


**Firstname**

**Lastname**

**Bitcoin Wallet Address**

If you don't have any bitcoin Wallet, [CLICK HERE](#) to create.

**Country**

 Japan ▼

Continue

次は、あなた自身の情報を登録していきます。

Username：ビットリージョン上でのハンドルネームになります。（半角英数5文字以上）

次は、あなた自身の情報を登録していきます。

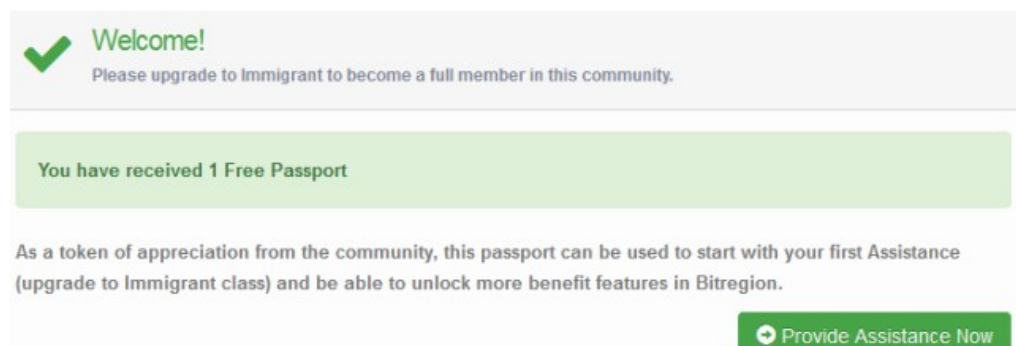
Username：ビットリージョン上でのハンドルネームになります。（半角英数5文字以上）

Firstname：名前（ローマ字）

Lastname：苗字（ローマ字）

Bitcoin Wallet Address：ブロックチェーンで取得した入金用のアドレス

空欄を埋めたら「Continue」をクリックします。



まずはここまで登録をしておいてください。

これ以降は入金作業などがあります。もしアドバイスなどがご希望の方は  
下記までご連絡下さい。

Kaesaru67 メールアドレス

→ **kaesaru67@win5-pro.com**



 ***bitcoin***